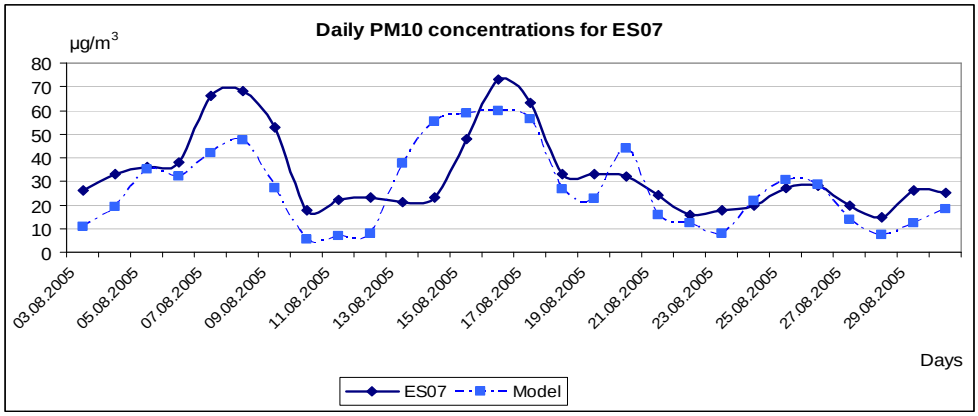
Daily PM10 concentrations for ES07
µg/m3
80
70
60
50
40
30
20
10
0
03.08.2005
05.08.2005
07.08.2005
09.08.2005
11.08.2005
13.08.2005
15.08.2005
17.08.2005
19.08.2005
21.08.2005
23.08.2005
25.08.2005
27.08.2005
29.08.2005
Days
ES07
Model

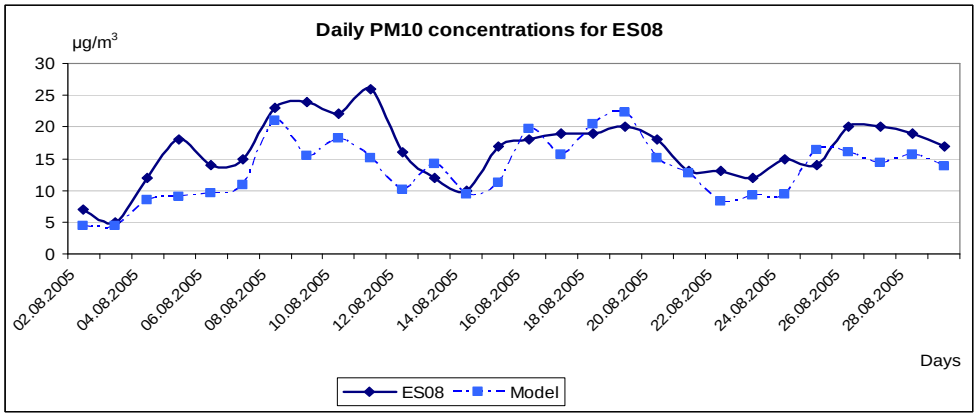
Daily PM10 concentrations for ES08
µg/m3
30
25
20
15
10
5
0
02.08.2005
04.08.2005
06.08.2005
08.08.2005
10.08.2005
12.08.2005
14.08.2005
16.08.2005
18.08.2005
20.08.2005
22.08.2005
24.08.2005
26.08.2005
28.08.2005
Days
ES08
Model

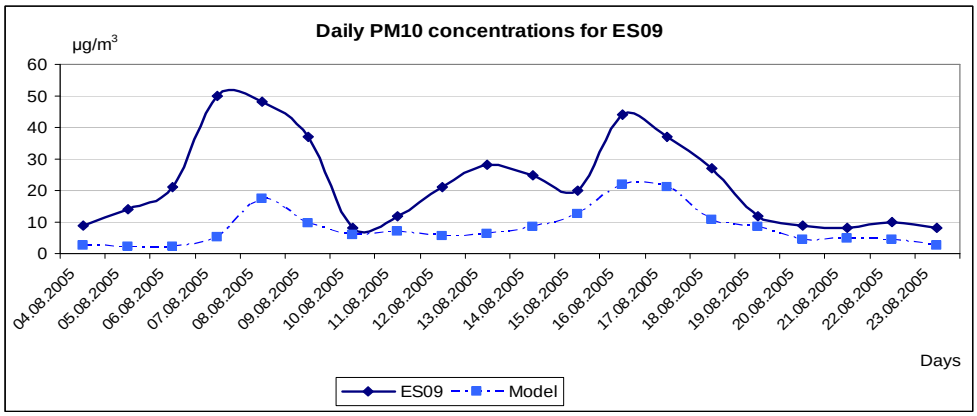
Daily PM10 concentrations for ES09
µg/m3
60
50
40
30
20
10
0
04.08.2005
05.08.2005
06.08.2005
07.08.2005
08.08.2005
09.08.2005
10.08.2005
11.08.2005
12.08.2005
13.08.2005
14.08.2005
15.08.2005
16.08.2005
17.08.2005
18.08.2005
19.08.2005
20.08.2005
21.08.2005
22.08.2005
23.08.2005
Days
ES09
Model

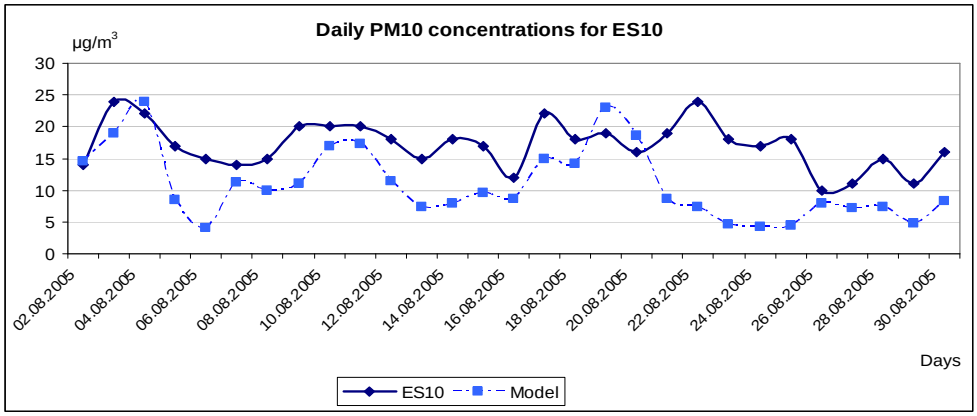
Daily PM10 concentrations for ES10
µg/m3
30
25
20
15
10
5
0
02.08.2005
04.08.2005
06.08.2005
08.08.2005
10.08.2005
12.08.2005
14.08.2005
16.08.2005
18.08.2005
20.08.2005
22.08.2005
24.08.2005
26.08.2005
28.08.2005
30.08.2005
Days
ES10
Model

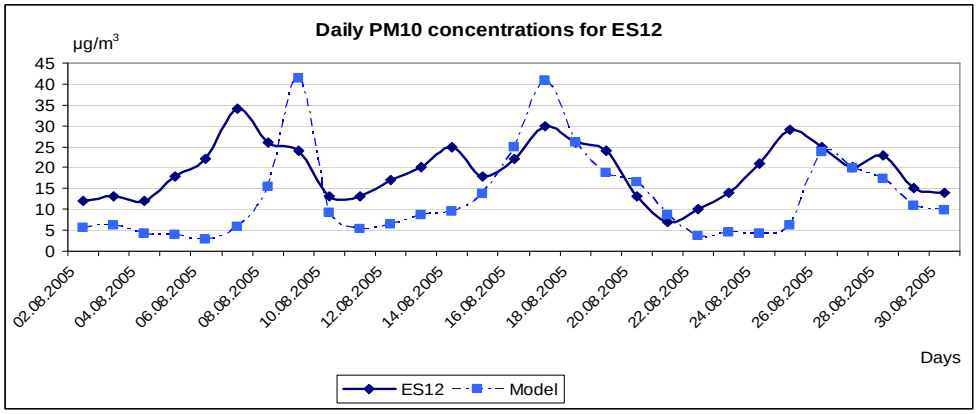
Daily PM10 concentrations for ES12
µg/m3
45
40
35
30
25
20
15
10
5
0
02.08.2005
04.08.2005
06.08.2005
08.08.2005
10.08.2005
12.08.2005
14.08.2005
16.08.2005
18.08.2005
20.08.2005
22.08.2005
24.08.2005
26.08.2005
28.08.2005
30.08.2005
Days
ES12
Model

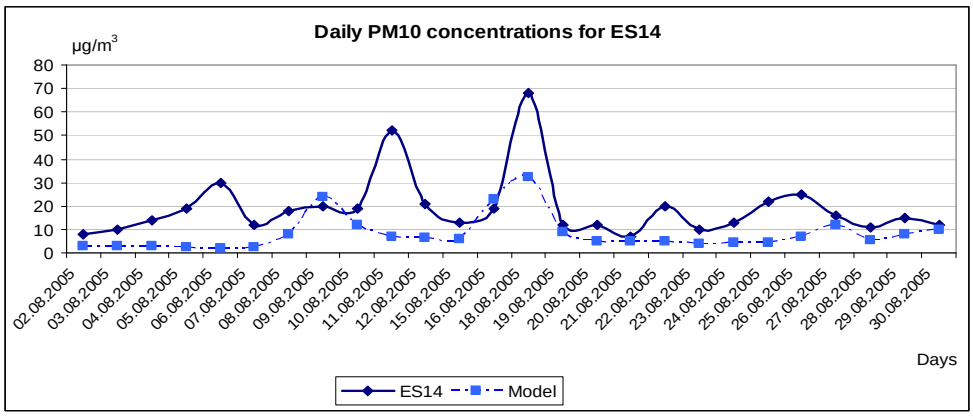
Daily PM10 concentrations for ES14
µg/m3
80
70
60
50
40
30
20
10
0
02.08.2005
03.08.2005
04.08.2005
05.08.2005
06.08.2005
07.08.2005
08.08.2005
09.08.2005
10.08.2005
11.08.2005
12.08.2005
15.08.2005
16.08.2005
18.08.2005
19.08.2005
20.08.2005
21.08.2005
22.08.2005
23.08.2005
24.08.2005
25.08.2005
26.08.2005
27.08.2005
28.08.2005
29.08.2005
30.08.2005
Days
ES14
Model

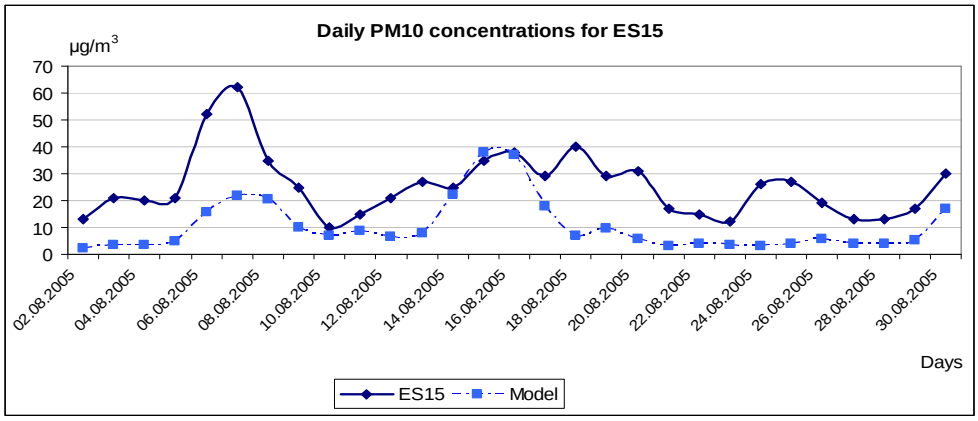
Daily PM10 concentrations for ES15
µg/m3
70
60
50
40
30
20
10
0
02.08.2005
04.08.2005
06.08.2005
08.08.2005
10.08.2005
12.08.2005
14.08.2005
16.08.2005
18.08.2005
20.08.2005
22.08.2005
24.08.2005
26.08.2005
28.08.2005
30.08.2005
Days
ES15
Model

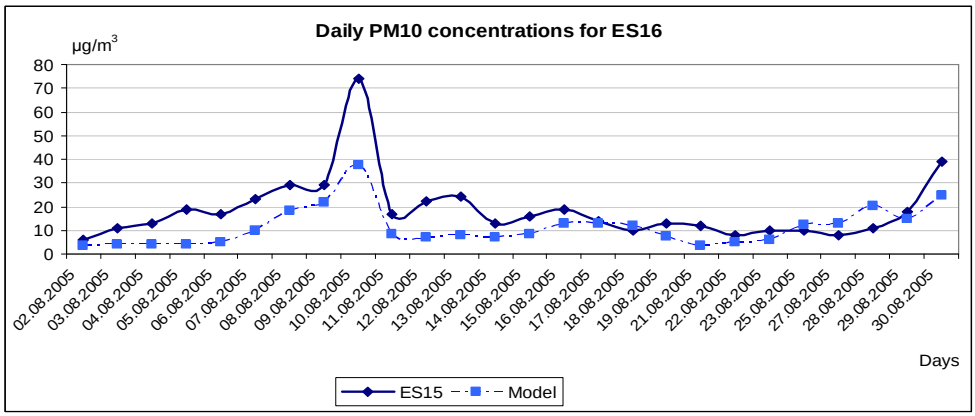
Daily PM10 concentrations for ES16
µg/m3
80
70
60
50
40
30
20
10
0
02.08.2005
03.08.2005
04.08.2005
05.08.2005
06.08.2005
07.08.2005
08.08.2005
09.08.2005
10.08.2005
11.08.2005
12.08.2005
13.08.2005
14.08.2005
15.08.2005
16.08.2005
17.08.2005
18.08.2005
19.08.2005
21.08.2005
22.08.2005
23.08.2005
25.08.2005
27.08.2005
28.08.2005
29.08.2005
30.08.2005
Days
ES15
Model

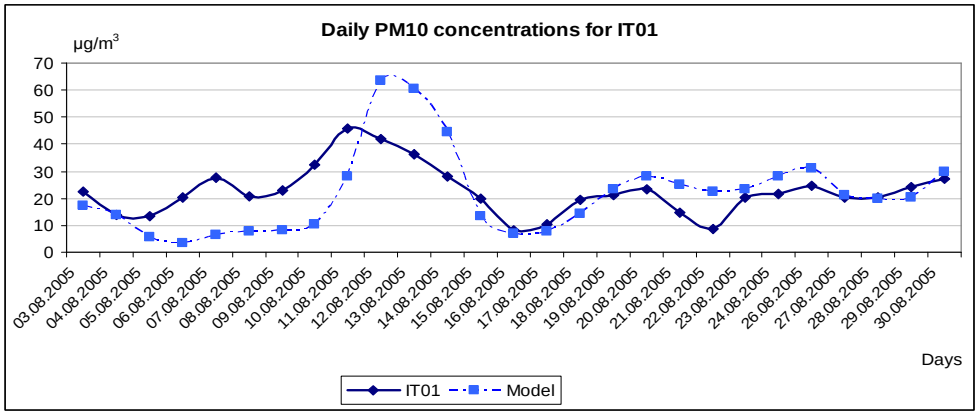
Daily PM10 concentrations for IT01
µg/m3
70
60
50
40
30
20
10
0
03.08.2005
04.08.2005
05.08.2005
06.08.2005
07.08.2005
08.08.2005
09.08.2005
10.08.2005
11.08.2005
12.08.2005
13.08.2005
14.08.2005
15.08.2005
16.08.2005
17.08.2005
18.08.2005
19.08.2005
20.08.2005
21.08.2005
22.08.2005
23.08.2005
24.08.2005
26.08.2005
27.08.2005
28.08.2005
29.08.2005
30.08.2005
Days
IT01
Model

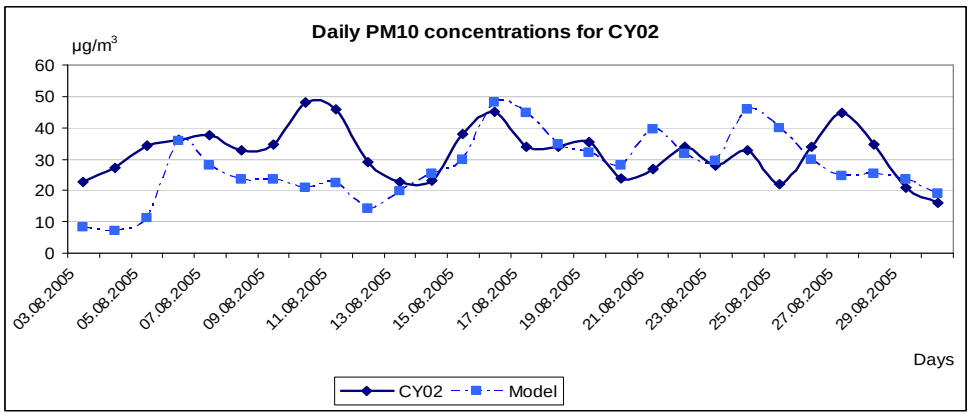
Daily PM10 concentrations for CY02
µg/m3
60
50
40
30
20
10
0
03.08.2005
05.08.2005
07.08.2005
09.08.2005
11.08.2005
13.08.2005
15.08.2005
17.08.2005
19.08.2005
21.08.2005
23.08.2005
25.08.2005
27.08.2005
29.08.2005
Days
CY02
Model

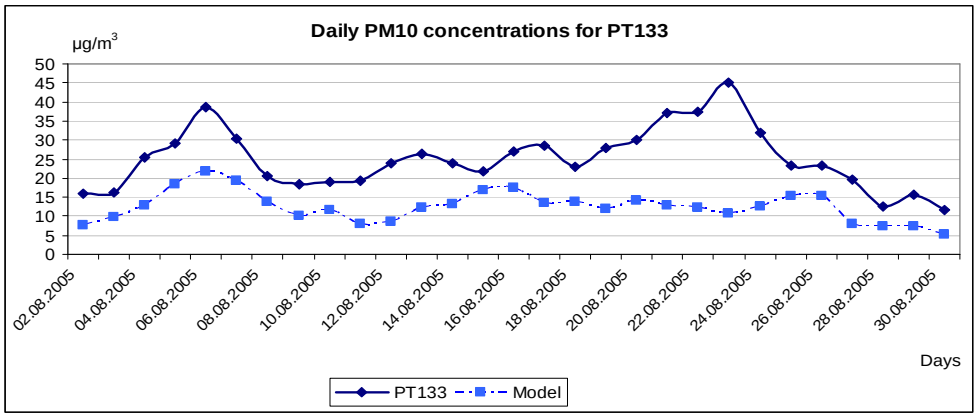
Daily PM10 concentrations for PT133
µg/m3
50
45
40
35
30
25
20
15
10
5
0
02.08.2005
04.08.2005
06.08.2005
08.08.2005
10.08.2005
12.08.2005
14.08.2005
16.08.2005
18.08.2005
20.08.2005
22.08.2005
24.08.2005
26.08.2005
28.08.2005
30.08.2005
Days
PT133
Model

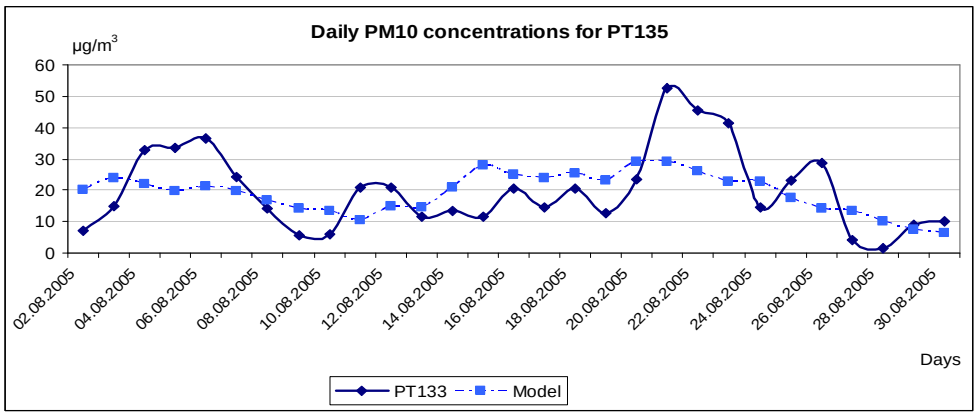
Daily PM10 concentrations for PT135
µg/m3
60
50
40
30
20
10
0
02.08.2005
04.08.2005
06.08.2005
08.08.2005
10.08.2005
12.08.2005
14.08.2005
16.08.2005
18.08.2005
20.08.2005
22.08.2005
24.08.2005
26.08.2005
28.08.2005
30.08.2005
Days
PT133
Model

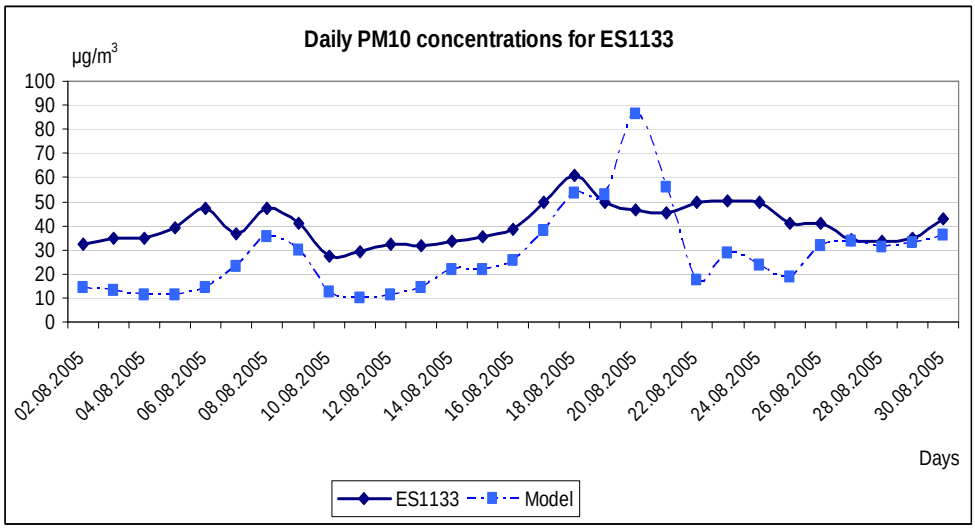
Daily PM10 concentrations for ES1133
µg/m3
100
90
80
70
60
50
40
30
20
10
0
02.08.2005
04.08.2005
06.08.2005
08.08.2005
10.08.2005
12.08.2005
14.08.2005
16.08.2005
18.08.2005
20.08.2005
22.08.2005
24.08.2005
26.08.2005
28.08.2005
30.08.2005
Days
ES1133
Model

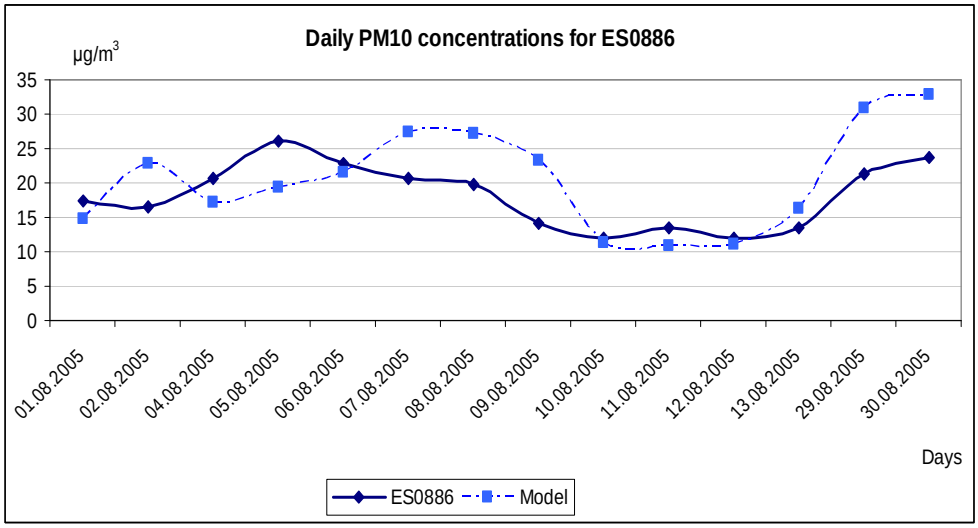
Daily PM10 concentrations for ES0886
µg/m3
35
30
25
20
15
10
5
0
01.08.2005
02.08.2005
04.08.2005
05.08.2005
06.08.2005
07.08.2005
08.08.2005
09.08.2005
10.08.2005
11.08.2005
12.08.2005
13.08.2005
29.08.2005
30.08.2005
Days
ES0886
Model

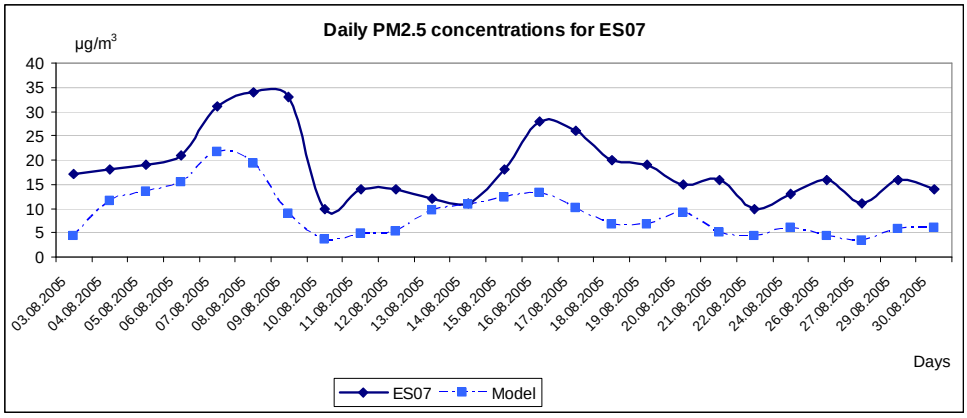
Daily PM2.5 concentrations for ES07
µg/m3
40
35
30
25
20
15
10
5
0
03.08.2005
04.08.2005
05.08.2005
06.08.2005
07.08.2005
08.08.2005
09.08.2005
10.08.2005
11.08.2005
12.08.2005
13.08.2005
14.08.2005
15.08.2005
16.08.2005
17.08.2005
18.08.2005
19.08.2005
20.08.2005
21.08.2005
22.08.2005
24.08.2005
26.08.2005
27.08.2005
29.08.2005
30.08.2005
Days
ES07
Model

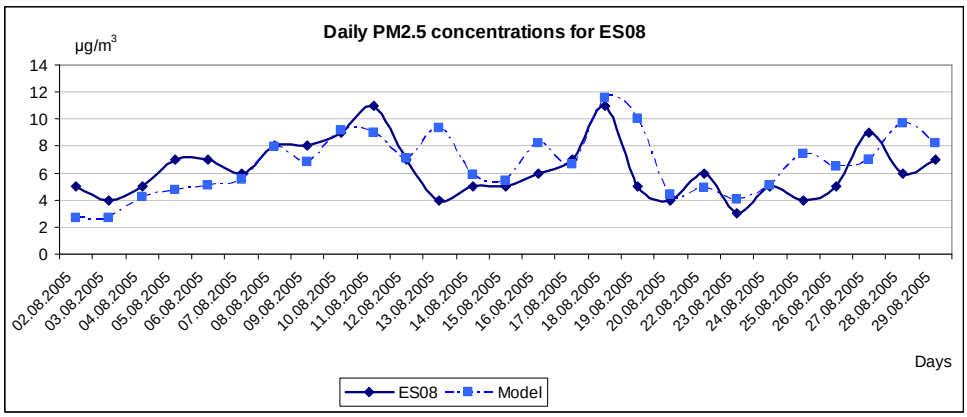
Daily PM2.5 concentrations for ES08
µg/m3
14
12
10
8
6
4
2
0
02.08.2005
03.08.2005
04.08.2005
05.08.2005
06.08.2005
07.08.2005
08.08.2005
09.08.2005
10.08.2005
11.08.2005
12.08.2005
13.08.2005
14.08.2005
15.08.2005
16.08.2005
17.08.2005
18.08.2005
19.08.2005
20.08.2005
22.08.2005
23.08.2005
24.08.2005
25.08.2005
26.08.2005
27.08.2005
28.08.2005
29.08.2005
Days
ES08
Model

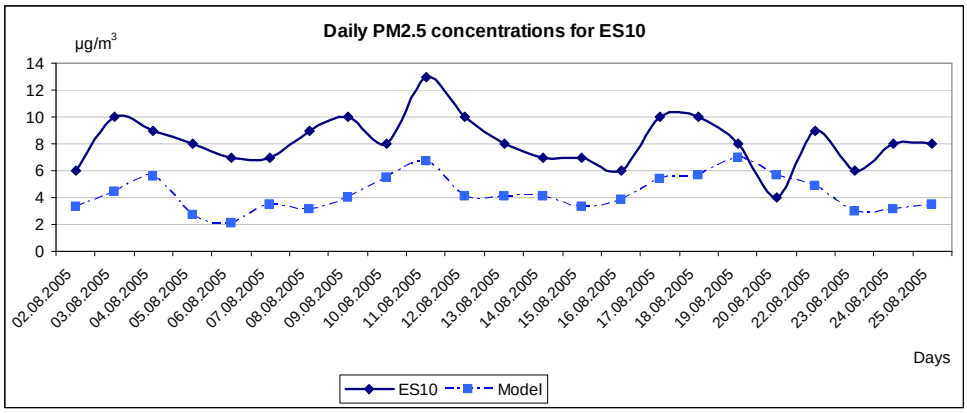
Daily PM2.5 concentrations for ES10
µg/m3
14
12
10
8
6
4
2
0
02.08.2005
03.08.2005
04.08.2005
05.08.2005
06.08.2005
07.08.2005
08.08.2005
09.08.2005
10.08.2005
11.08.2005
12.08.2005
13.08.2005
14.08.2005
15.08.2005
16.08.2005
17.08.2005
18.08.2005
19.08.2005
20.08.2005
22.08.2005
23.08.2005
24.08.2005
25.08.2005
Days
ES10
Model

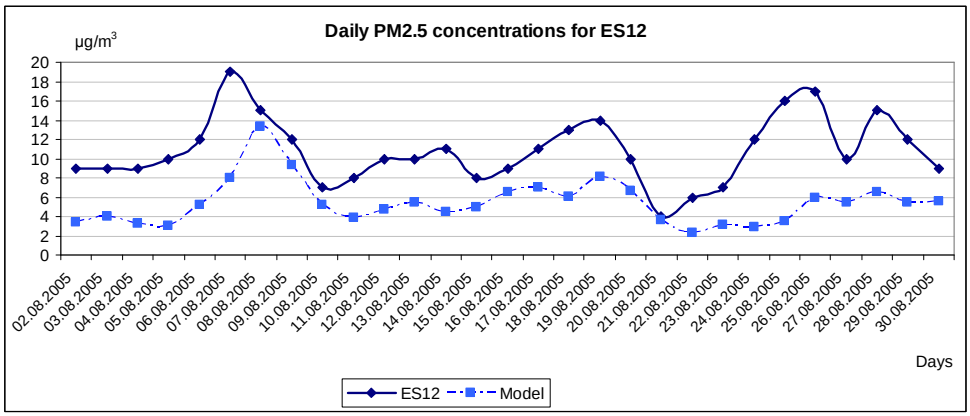
Daily PM2.5 concentrations for ES12
µg/m3
20
18
16
14
12
10
8
6
4
2
0
02.08.2005
03.08.2005
04.08.2005
05.08.2005
06.08.2005
07.08.2005
08.08.2005
09.08.2005
10.08.2005
11.08.2005
12.08.2005
13.08.2005
14.08.2005
15.08.2005
16.08.2005
17.08.2005
18.08.2005
19.08.2005
20.08.2005
21.08.2005
22.08.2005
23.08.2005
24.08.2005
25.08.2005
26.08.2005
27.08.2005
28.08.2005
29.08.2005
30.08.2005
Days
ES12
Model

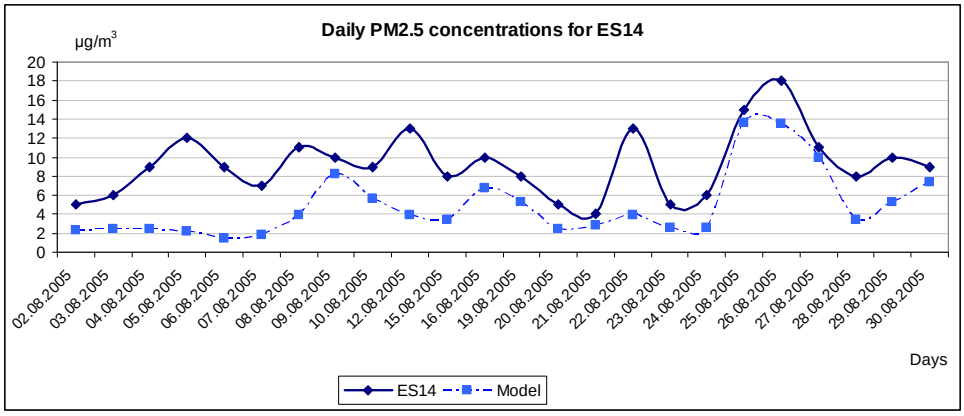
Daily PM2.5 concentrations for ES14
µg/m3
20
18
16
14
12
10
8
6
4
2
0
02.08.2005
03.08.2005
04.08.2005
05.08.2005
06.08.2005
07.08.2005
08.08.2005
09.08.2005
10.08.2005
12.08.2005
15.08.2005
16.08.2005
19.08.2005
20.08.2005
21.08.2005
22.08.2005
23.08.2005
24.08.2005
25.08.2005
26.08.2005
27.08.2005
28.08.2005
29.08.2005
30.08.2005
Days
ES14
Model

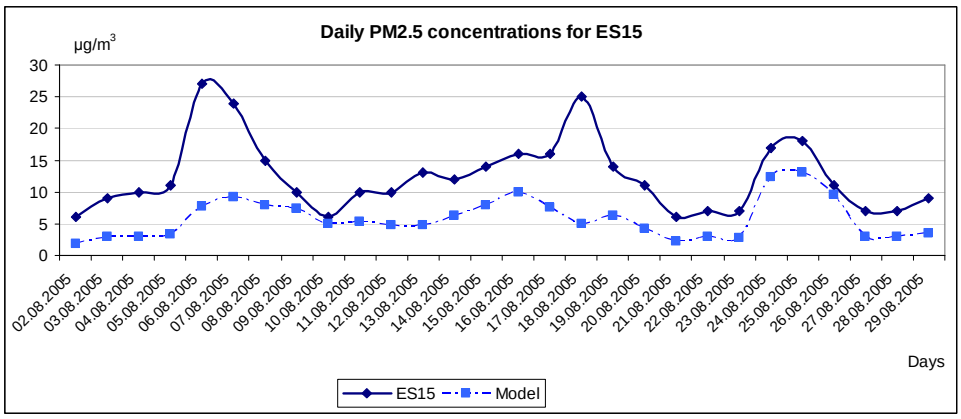
Daily PM2.5 concentrations for ES15
µg/m3
30
25
20
15
10
5
0
02.08.2005
03.08.2005
04.08.2005
05.08.2005
06.08.2005
07.08.2005
08.08.2005
09.08.2005
10.08.2005
11.08.2005
12.08.2005
13.08.2005
14.08.2005
15.08.2005
16.08.2005
17.08.2005
18.08.2005
19.08.2005
20.08.2005
21.08.2005
22.08.2005
23.08.2005
24.08.2005
25.08.2005
26.08.2005
27.08.2005
28.08.2005
29.08.2005
Days
ES15
Model

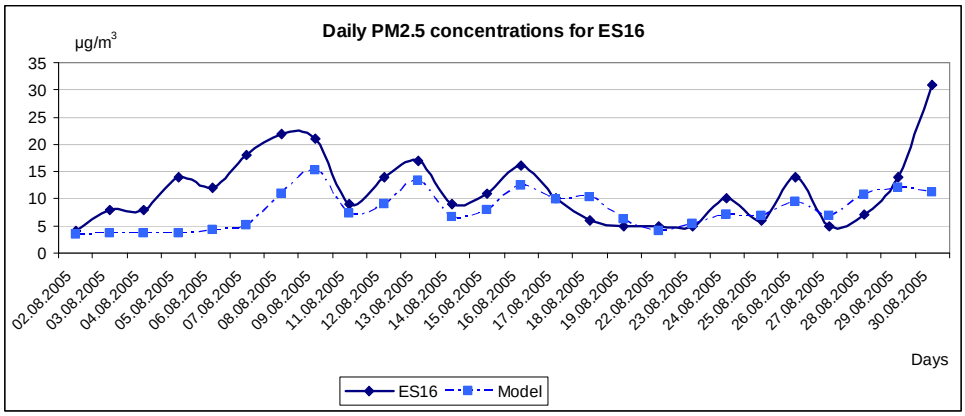
Daily PM2.5 concentrations for ES16
µg/m3
35
30
25
20
15
10
5
0
02.08.2005
03.08.2005
04.08.2005
05.08.2005
06.08.2005
07.08.2005
08.08.2005
09.08.2005
11.08.2005
12.08.2005
13.08.2005
14.08.2005
15.08.2005
16.08.2005
17.08.2005
18.08.2005
19.08.2005
22.08.2005
23.08.2005
24.08.2005
25.08.2005
26.08.2005
27.08.2005
28.08.2005
29.08.2005
30.08.2005
Days
ES16
Model

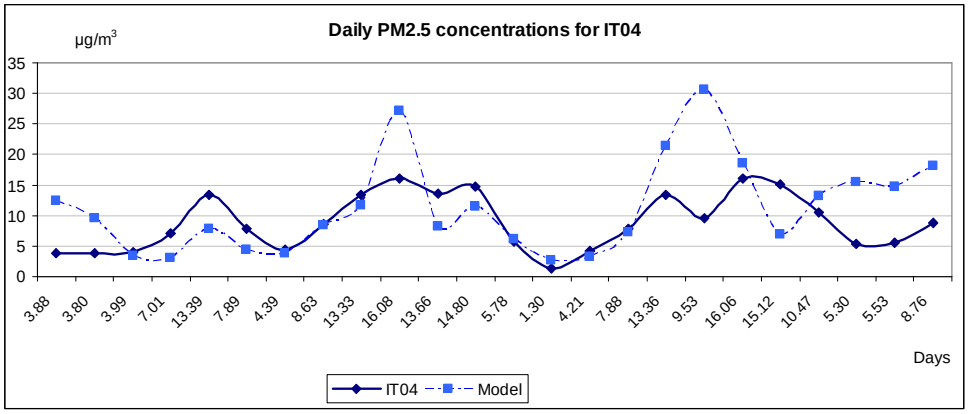
Daily PM2.5 concentrations for IT04
µg/m3
35
30
25
20
15
10
5
0
3.88
3.80
3.99
7.01
13.39
7.89
4.39
8.63
13.33
16.08
13.66
14.80
5.78
1.30
4.21
7.88
13.36
9.53
16.06
15.12
10.47
5.30
5.53
8.76
Days
IT04
Model